

Pasos para iniciar el Trámite de titulación

Ingeniería en Computación

1

Tener estatus de “Egresado”

DATOS DEL ESTUDIANTE			
Código:		Nombre:	
Situación:	EGRESADO	Nivel:	LICENCIATURA
Carrera:	INGENIERIA EN COMPUTACION (INCO)		
Centro:	CENTRO UNIVERSITARIO DE CIENCIAS EXACTAS E INGENIERIAS		
Sede:	CAMPUS TECNOLÓGICO GDL		

Nota: Este documento es informativo y no es válido como una certificación, constancia o comprobante de estudios.

2

Seleccionar una modalidad de titulación:

I. Desempeño académico sobresaliente

- ◊ Excelencia académica
- ◊ Titulación por promedio

II. Exámenes

- ◊ Examen global teórico – práctico
- ◊ Examen global teórico
- ◊ Examen general de certificación profesional (CENEVAL)
- ◊ Examen de capacitación profesional

III. Producción de materiales educativos

- ◊ Guías comentadas e ilustradas
- ◊ Paquete didáctico

IV. Investigación y estudios de posgrado

- ◊ Cursos o créditos de maestría o doctorado en instituciones de educación superior de prestigio reconocido
- ◊ Seminario de investigación
- ◊ Seminario de titulación
- ◊ Diseño o rediseño de Equipo, Aparato o Maquinaria

V. Tesis, tesina e informes

- ◊ Tesis
- ◊ Informe de prácticas profesionales

Conoce los detalles de cada modalidad en la siguiente liga: [Ingeniería en Computación— Titulación de licenciatura](#)

3

Llenar el formulario de Google:
Iniciar tramite de titulación

4

Descarga los archivos que correspondan a tu modalidad de titulación

5

Llenar el *Formato A* incluido en los archivos descargados.

Firmarlo y marcar la modalidad de titulación elegida.

6

Reunir los siguientes documentos en formato digital con el nombre indicado:

- Formato A (“_formatoA.pdf”)
- Kardex del estudiante (“kardex.pdf”)

Que muestre el estatus de EGRESADO, guardar un solo documento con todas las hojas necesarias.

- Certificado de inglés (“_ingles.pdf”)

Solo aplica si ingreso a la carrera a partir del ciclo 2013B. Correspondiente al nivel A2 o equivalente. Escanear el documento original por ambos lados en caso de que aplique.

- Solicitud de prorroga (“_prorroga.pdf”)

Solo aplica para casos en los que el tramite haya vencido.

Favor de en el paso 12 traer 2 copias de cada documento y ningún original.



Encuentra detalles de los certificados de inglés válidos en el siguiente documento: [Acreditación de Ingles](#)



La plantilla de los documentos listados a continuación son aquellos que descargaste cuando seleccionaste la modalidad de titulación



Reunir los siguientes documentos, dependiendo de la modalidad elegida, en formato digital con el nombre indicado:

Excelencia académica / Promedio:

- ◆ Solamente los documentos mencionados en el punto 6.

Examen general de Certificación Personal (CENEVAL):

- ◆ Testimonio de desempeño
(“_testimonio.pdf”)

Escanear el original del Testimonio de desempeño **POR AMBOS LADOS** en un solo archivo en orientación vertical.

Ej.



◆ Reporte individual de resultados (“_reporte.pdf”)

Escanear el original del Reporte individual de resultados
POR AMBOS LADOS en un solo archivo en orientación horizontal.

Ej.

Examen General para el Egreso de la Licenciatura en Ciencias Computacionales (EGEL-COMPU)

REPORTE INDIVIDUAL DE RESULTADOS

Nombre del Examinado: _____

Fecha de aplicación: 12 DE SEPTIEMBRE DE 2023

Institución de Educación Superior (IES): UNIVERSIDAD DE GUADALAJARA - CENTRO UNIVERSITARIO DE CIENCIAS EXACTAS E INGENIERÍAS

Código de identificación de la IES: _____

Examen general en el examen: Satisfactorio

Criterios para el otorgamiento del nivel de desempeño en el examen

Nivel de Desempeño	Criterios
Al menos dos áreas con (DS) o (DS)	
Desempeño de Desempeño Satisfactorio (DS)	
Desempeño de Desempeño Satisfactorio (DS)	

Desempeño en cada área del examen

Desempeño de software de aplicación	Desempeño de software de base para diversos entornos	Selección a problemas en computación básica
DS	DS	DS
11/20	10/20	10/10

Criterios para determinar los niveles de desempeño por área

Nivel de Desempeño	Puntaje
Aún no satisfactorio (ANS)	720-899
Satisfactorio (DS)	1000-1149
Satisfactorio (DS)	1150-1300

CADENA DE VERIFICACIÓN

Examen General para el Egreso de la Licenciatura en Ciencias Computacionales (EGEL-COMPU)

NIVELES DE DESEMPEÑO POR ÁREA DEL EXAMEN

Desempeño satisfactorio

Desempeño de software de aplicación: El sustentante es capaz de desarrollar y aplicar conocimientos en el desarrollo de software de aplicación. El examen se realizó en el conocimiento teórico de los fundamentos de la programación, algoritmos de solución, bases de datos y parámetros de programación.

Desempeño de software de base para diversos entornos: El sustentante es capaz de analizar, diseñar, implementar, validar y actualizar componentes para el desarrollo de software de base, en función de los requerimientos de software como: bases de datos, computación, aplicaciones, ejemplo de desarrollo, sistemas operativos, arquitectura de computadores y redes, redes.

Selección a problemas en computación básica: El sustentante es capaz de identificar, analizar y seleccionar problemas, métodos, técnicas y algoritmos para solucionar problemas en computación básica. La anterior se refiere a la comprensión básica de los conceptos de programación, algoritmos, métodos numéricos, teoría de la computación, matemáticas discretas, estructura de datos, métodos formales y complejidad de algoritmos.

Desempeño satisfactorio

Desempeño de software de aplicación: Además de los conocimientos y habilidades del nivel de desempeño satisfactorio, el sustentante es capaz de analizar, implementar, validar y actualizar los componentes de software de aplicación.

Desempeño de software de base para diversos entornos: Además de los conocimientos y habilidades del nivel de desempeño satisfactorio, el sustentante es capaz de analizar, implementar, validar y actualizar los componentes de software de base para diversos entornos.

Selección a problemas en computación básica: Además de los conocimientos y habilidades del nivel de desempeño satisfactorio, el sustentante es capaz de analizar, implementar, validar y actualizar los componentes de software de base para diversos entornos.

Niveles de Desempeño por Área del Examen

Nivel de Desempeño	Puntaje
Aún no satisfactorio (ANS)	720-899
Satisfactorio (DS)	1000-1149
Satisfactorio (DS)	1150-1300

CADENA DE VERIFICACIÓN

Guías comentadas o ilustradas / Paquete didáctico:

◆ Formato D (“_formatoD.pdf”)

Autorización para presentar el material por parte de su asesor y del presidente de academia de la materia para la que se presentara el material, el formato debe estar debidamente llenado y firmado. Guardar solo un archivo en formato PDF con el nombre.

◆ Protocolo (“_protocolo.pdf”)*

Documento de tres páginas donde se presenta la propuesta del trabajo al comité de titulación para su autorización. Debe contener al menos un párrafo de calidad apartado, siguiendo los lineamientos y la estructura de trabajo especificado en la modalidad.

◆ Contenido de la asignatura (“_contenido.pdf”)

Copia del contenido actualizado de la asignatura del plan vigente.

Diseño o rediseño / Tesis / Informe de prácticas:

◆ Protocolo (“_protocolo.pdf”)*

Tesis, Informe de Prácticas, o Documentación del proyecto dependiendo del caso, siguiendo los lineamientos y el formato correspondiente a la modalidad.

Diseño o rediseño por pódium (Ganadores de proyectos):

◆ Protocolo (“_protocolo.pdf”)*

Documentos del proyecto modular, siguiendo los lineamientos y el formato correspondiente a la modalidad.

◆ Constancia de ganador por proyecto modular (“_constanciaGanadores.pdf”)

Constancia o reconocimiento entregado por la coordinación que avale el lugar obtenido en la premiación de proyectos, escanear el documento original por ambos lados.

Ej.





Las modalidades que presentan protocolo deben entregar la documentación del trabajo (de tres páginas) revisada y autorizada por su jurado para recibir el comprobante académico y continuar con su trámite.



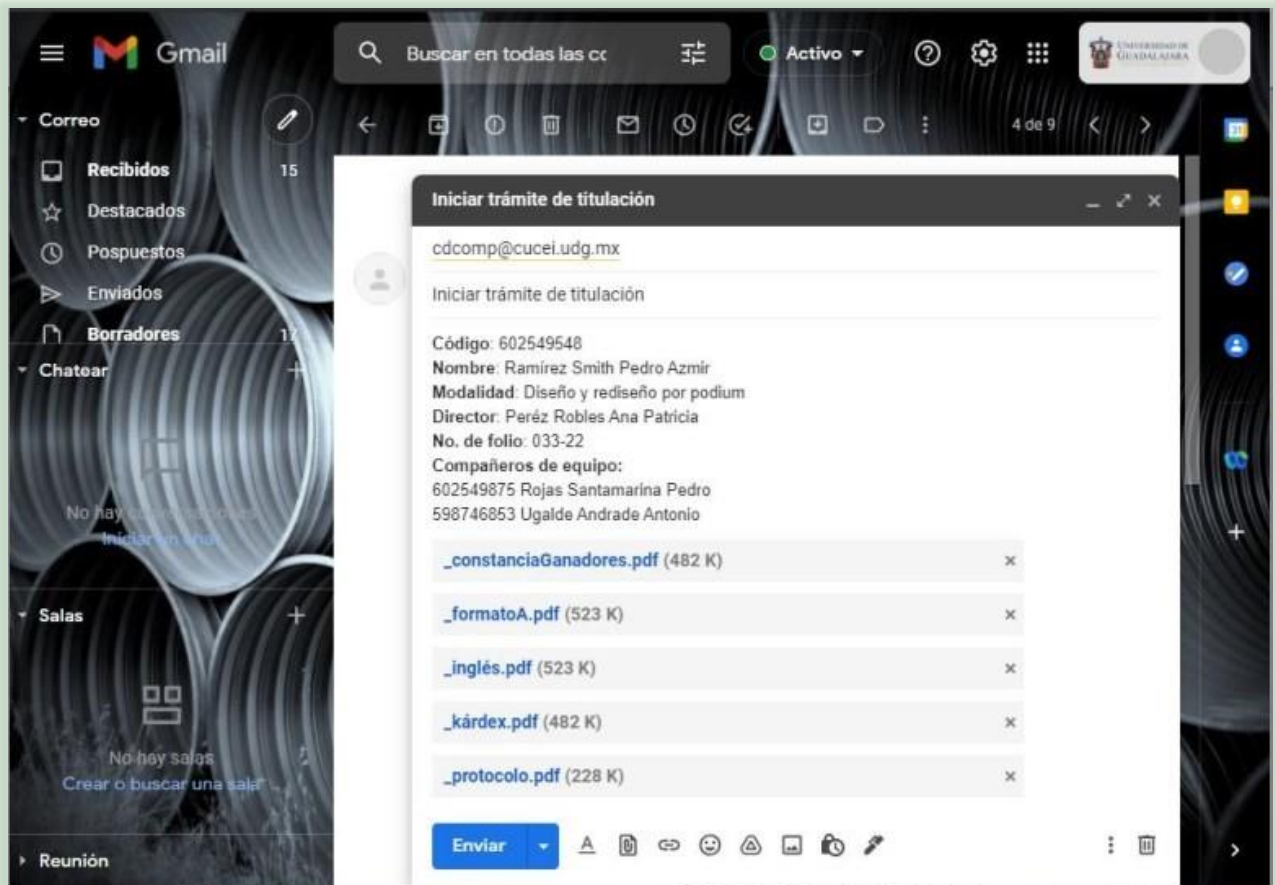
Enviar un correo a cdcomp@cucei.udg.mx

respetando las siguientes instrucciones:

- ◆ De preferencia desde su cuenta institucional (@alumnos.udg.mx).
- ◆ El asunto del correo deberá de decir “**Iniciar trámite de titulación**”.
- ◆ En el cuerpo del correo se deberán de especificar los siguientes datos:
 - Código de estudiante.
 - Nombre completo empezando por apellidos.
 - Modalidad de titulación elegida.
 - Propuesta del director del trabajo (Para modalidades que entregan protocolo).
 - Número de folio del proyecto modular (Para modalidad de diseño y rediseño).
 - Si se trata de un trabajo en equipo enviar los datos completos de todos los integrantes.
- ◆ Adjuntar en el correo los documentos de los puntos 6 y 7 con el nombre indicado



Ejemplo de correo:



9

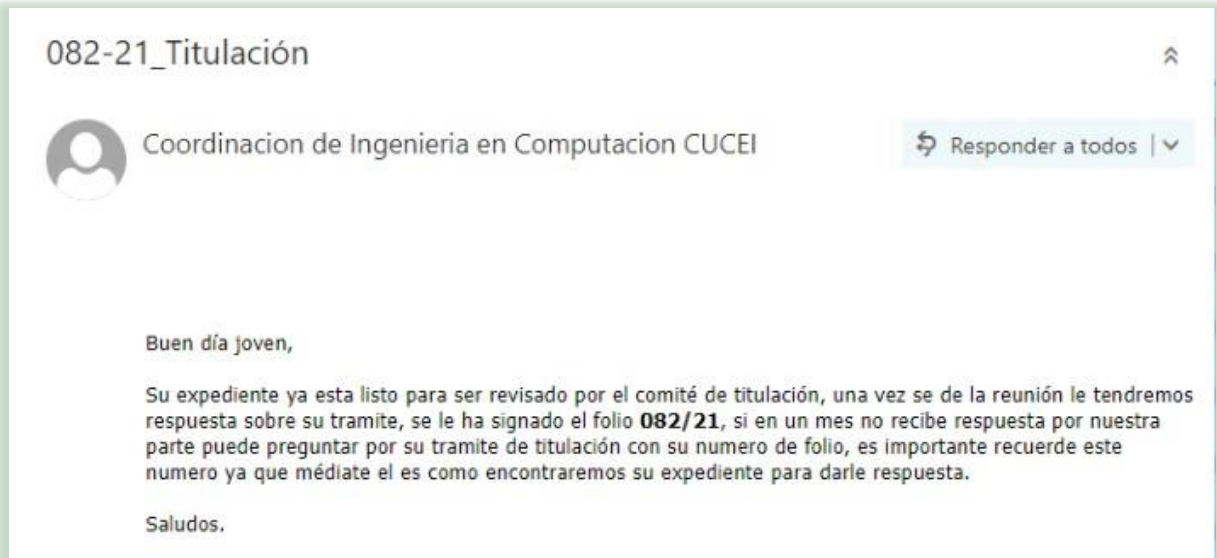
◆ Esperar **confirmación** por correo de que su **documentación fue entregada de manera correcta** y esta en revisión por el comité.

10

◆ Si la modalidad no fue aprobada hacer las correcciones y volver al paso 8. En caso de ser aprobada recibirá vía correo electrónico su **dictamen de aprobación**.



◆ Ejemplo de confirmación de entrega de documentos correcta



◆ Ejemplo de correo de dictamen de aprobación



11

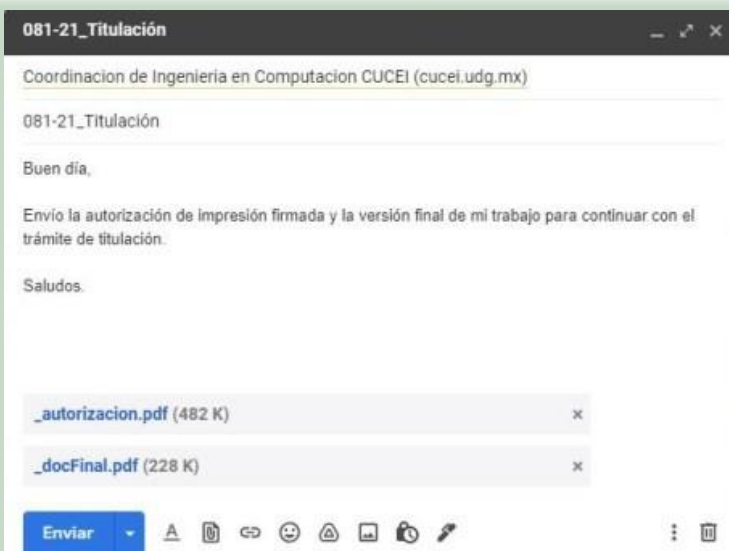
Seguir las indicaciones según su modalidad:

Excelencia académica/Promedio/CENEVAL:

♦ Ir al paso 12

Guías comentadas o Ilustradas / Paquete didáctico / Diseño o rediseño / Tesis / Informe de prácticas:

1. Tendrán un jurado de tres profesores al que deben contactar para que revisen su documentación completa
2. Atender y corregir las correcciones del jurado las veces que sea necesario
3. Enviar la autorización de impresión firmada por los tres miembros del jurado, como evidencia de que el trabajo está terminado siguiendo las indicaciones:
 - a. Mandar correo desde la cuenta con la que se inició el trámite
 - b. El asunto debe ser: “[No de folio]_Titulación”
Ejemplo: “081-21_Titulación”
 - a. Adjuntar en el correo los siguientes documentos con el nombres indicado:



—Autorización de impresión
(“_autorizacion.pdf”)

—Documento final
(“_docFinal.pdf”)



Entregar los siguientes documentos en coordinación de computación para su certificación:

1. Documentos generales (Para todas las modalidades):

-Una copia del certificado de ingles

Solo aplica si ingreso a la carrera a partir del ciclo 2013B. Correspondiente al nivel A2 o superior al Marco Común Europeo de Referencia o su equivalente, las copias deben ser por ambos lados.

2. Documentos específicos por modalidad (Solo presentar los documentos que correspondan a su modalidad):

Excelencia académica / Promedio:

-Solo presentar los documentos generales

CENEVAL:

-Una copia de los dos certificados del CENEVAL

Testimonio de desempeño y Reporte individual de resultados, POR AMBOS LADOS Y EN LA MISMA HOJA de forma que todos los documentos queden con la orientación correcta, IGUAL A LOS ORIGINALES. Para los certificados de CENEVAL en formato digital, imprimir la constancia.

Favor de traer 2 copias de cada documento y ningún original.

Guías comentadas o Ilustradas / Paquete didáctico:

- Autorización de impresión
Firmada por el jurado por duplicado
- Formato D firmado

Tesis, Informe de práctica, Diseño o Rediseño:

- Autorización de impresión
Firmada por el jurado por duplicado

Diseño o rediseño por Podium:

- Autorización de impresión
Firmada por el jurado por duplicado
- Una copia del reconocimiento de ganador de los proyectos modulares
Las copias deben ser por ambos lados

Favor de traer 2 copias de cada documento y ningún original.

13

Recibirás un correo donde se te notificará cuando puede pasar a recoger sus documentos certificados.



14

Solicitar **carta de no adeudo de la universidad** y el pago del arancel de ceremonia de titulación en la oficina de control escolar.

15

Solicitar **carta de no adeudo a la biblioteca.**

[Mas información en esta página](#)

16

Terminar el trámite de titulación en la oficina de Pasantes DIVTIC. Revisa la página de [Facebook: Pasantes Divtic-Cucei](#), para conocer el calendario de tramites y la guía de titulación de pasantes.